

मार्गदर्शिका

प्राप्त ईमेल के द्वारा कैसे लॉगिन करें और पाठ्यक्रम तक कैसे पहुँचें?
स्क्रीनशॉट के माध्यम से

1. सूचकांक

1. आईसेक्ट मूक्स - एक परिचय
2. प्राप्त ईमेल का विवरण
3. लॉगिन प्रक्रिया
4. पाठ्यक्रम तक कैसे पहुंचे?
5. पंजीकरण कैसे करें ?
6. संपर्क विवरण
7. अक्सर पूछे जाने वाले प्रश्न

2. आईसेक्ट मूक्स - एक परिचय

भारत के सबसे बड़े ऑनलाइन ओपन लर्निंग प्लेटफॉर्म AISECT MOOC में आपका स्वागत है।

भोपाल स्थित शिक्षा समूह AISECT ने बड़े पैमाने पर ऑनलाइन पाठ्यक्रम वितरण के MOOC मोड को अपनाया है। अर्ध-शहरी भारत में अपने आईटी कौशल पाठ्यक्रम वितरण के लिए जाना जाने वाला AISECT मुफ्त ऑनलाइन ओपन लर्निंग प्लेटफॉर्म- study.aisectionline.com (aisectmoocs.com) पर 2,000 से अधिक पाठ्यक्रम उपलब्ध करवा रहा है। aisectmoocs.com पर सभी कोर्स निःशुल्क हैं।

AISECT MOOC उच्च शिक्षा, कौशल और व्यावसायिक शिक्षा विषयों के साथ-साथ स्कूली पाठ्यक्रम पर पाठ्यक्रम प्रदान करता है। उपलब्ध पाठ्यक्रम अंग्रेजी और हिंदी में हैं, लेकिन MOOC प्लेटफॉर्म पर धीरे-धीरे अधिक क्षेत्रीय भाषा की सामग्री जोड़ी जाएगी।

हमारा पोर्टल देश के दूर-दराज हिस्सों के कोने-कोने में छात्रों को विश्व स्तरीय पाठ्यक्रम तक आसान और मुफ्त पहुंच प्रदान करके शिक्षा में समावेशिता को प्रोत्साहित करता है। एक मिश्रित मॉडल में AISECT MOOC पाठ्यक्रम के लिए नामांकित छात्रों के पास उपलब्ध सुविधाओं का उपयोग करने के लिए घर पर अध्ययन करने या AISECT केंद्र में आने का विकल्प होगा। इसके अलावा, अंग्रेजी या किसी अन्य भाषा में सामग्री जिला स्तर के नीचे के क्षेत्रों में पाठ्यक्रमों की गहरी पैठ बनाने में मदद करेगी।

पिछले कुछ वर्षों में, MOOC के प्रति भारत में छात्रों और शिक्षकों की प्रतिक्रिया आश्चर्यजनक रही है। इसके परिणामस्वरूप भारतीय छात्र MOOC सुविधाओं का लाभ उठाने वाले छात्रों का दूसरा सबसे बड़ा समूह बन गए हैं। AISECT MOOC जैसी पहल न केवल डिजिटल शिक्षा के व्यवहार्य तरीकों की बढ़ती मांग को पूरा करती है बल्कि देश में शिक्षा की स्थिति को बदलने की अपार क्षमता भी रखती है, खासकर उन क्षेत्रों में जहां अंतरराष्ट्रीय मानकों की शिक्षा की सख्त जरूरत है। aisectmoocs.com डिजिटल साक्षरता और आईटी कौशल, स्वास्थ्य साक्षरता, वित्तीय और आर्थिक साक्षरता, भाषा, व्यक्तिगत विकास और सॉफ्ट स्किल (सम्प्रेषण कौशल, श्रवण कौशल, टीम कौशल, नेतृत्व के गुण, सृजनात्मकता और तर्कसंगति, समस्या निवारण कौशल तथा परिवर्तनशीलता आदि), व्यवसाय और उद्यम कौशल, सौंदर्य और कल्याण, रीटेल, इलेक्ट्रॉनिक्स, आदि जैसे क्षेत्रों में अल्पकालिक पाठ्यक्रमों की एक श्रृंखला प्रदान करता है और व्यावसायिक पाठ्यक्रमों के साथ-साथ उच्च शिक्षा पाठ्यक्रम भी प्रदान करता है। कोर्स की अवधि तीन महीने से लेकर चार साल तक है।

यह MOOC प्लेटफॉर्म उन पहलों में से एक है जो AISECT ने अर्ध-शहरी और ग्रामीण आबादी के उत्थान और देश में शिक्षा, रोजगार और उद्यमिता की असमानताओं को दूर करने के लिए की है।

MOOC के उद्देश्य निम्नलिखित हैं:

- सामाजिक नेटवर्किंग, सुलभ ऑनलाइन संसाधनों को एकीकृत करना
- सीखने के लक्ष्यों के अनुसार शिक्षार्थियों के जुड़ाव को बढ़ावा देना
- कभी भी, कहीं भी, अपने पोर्टेबल उपकरणों पर शिक्षार्थियों की रुचि एवं उच्च गुणवत्ता वाली शिक्षा सामग्री और जानकारी तक आसान और खुली पहुंच प्रदान करना
- खुलापन, समानता, गुणवत्ता और विविधता प्रदान करना
- कौशल भारत और सर्व शिक्षा अभियान आंदोलनों और एनईपी 2020 का समर्थन करना

3. प्राप्त ईमेल का विवरण

एडमिनिस्ट्रेटर या व्यवस्थापक द्वारा अंतिम सत्यापन पश्चात प्राप्त ईमेल।

ईमेल:

Dear Saurabh Kumar,

यूजर का नाम / विद्यार्थी का नाम

Welcome to AISECT MOOCs online learning portal.

Your login details are as follows:

Learning URL: [Click Here](#)

क्लिक करने योग्य लिंक

Login ID: [test@loginid.com](#)

मूक्स में लॉग इन करने के लिए "लॉगइनआईडी"

Login Password: AISECT125655

Moocs में लॉगिन करने के लिए पासवर्ड

Course: DCA, Registration No. xxxxxx

पाठ्यक्रम पंजीकरण संख्या

Note: If you are unable to view the link, Please copy the below url and paste it to the browser. <http://study.aisectonline.com/DisplaySub2SubCategory.aspx?Sub2Cat=10146>

URL ब्राउज़र के लिए, क्लिक करने योग्य लिंक के काम नहीं करने की स्थिति में।

With Best Regards,
[aisectonline.com](#) team

<http://www.aisectonline.com>

AISECT ऑनलाइन क्लिक करने योग्य वेबसाइट लिंक

- किसी भी जिज्ञासा के मामले में व्यवस्थापक से संपर्क करने में संकोच न करें।.

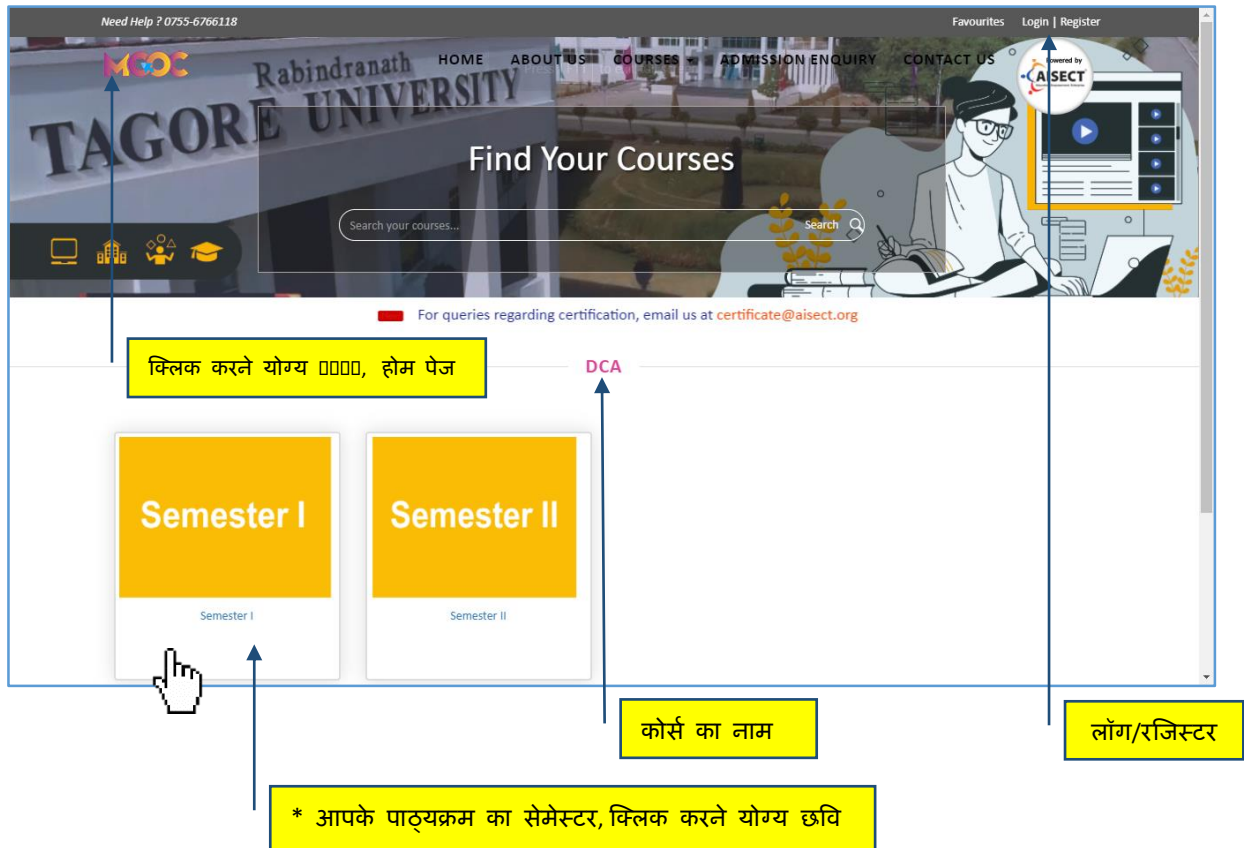
4. लॉगिन प्रक्रिया

1. आपने जिस पाठ्यक्रम के लिए पंजीकरण कराया है, उस तक पहुंचने के लिए अपने पंजीकृत मेल में प्राप्त लिंक पर क्लिक करें।
 - b. (क्लिक करने योग्य पाठ्यक्रम लिंक) लिंक /
 - a. यदि ऊपर "ए" में दिया गया लिंक काम नहीं करता है, तो लिंक को अपने ब्राउज़र के एड्रेस बार में कॉपी और पेस्ट करें।
2. इसके दो तरीके हैं [4.1. और 4.2।] अपने पाठ्यक्रम तक पहुंचने के लिए, एक व्यवस्थापक से प्राप्त मेल के माध्यम से है, दूसरा www.study.aisectionline.com के माध्यम से है, लेकिन दोनों ही मामलों में, आपके पास लॉगिन क्रेडेंशियल होना ज़रूरी है ।

5. पाठ्यक्रम तक कैसे पहुंचे?

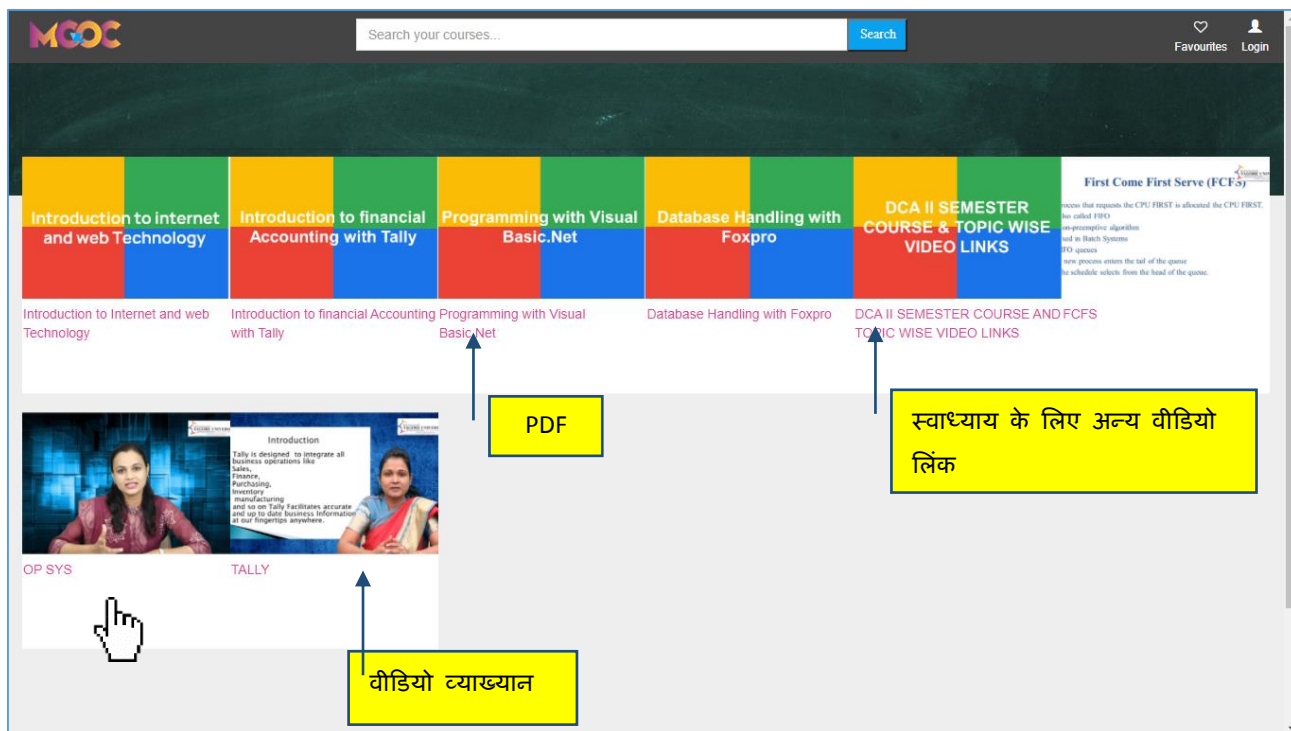
1 | लैंडिंग पेज, प्राप्त मेल में दिए गए लिंक पर क्लिक करने पर।

5.1.1.1. (#१.) पाठ्यक्रम सामग्री _ वेबसाइट पृष्ठ १



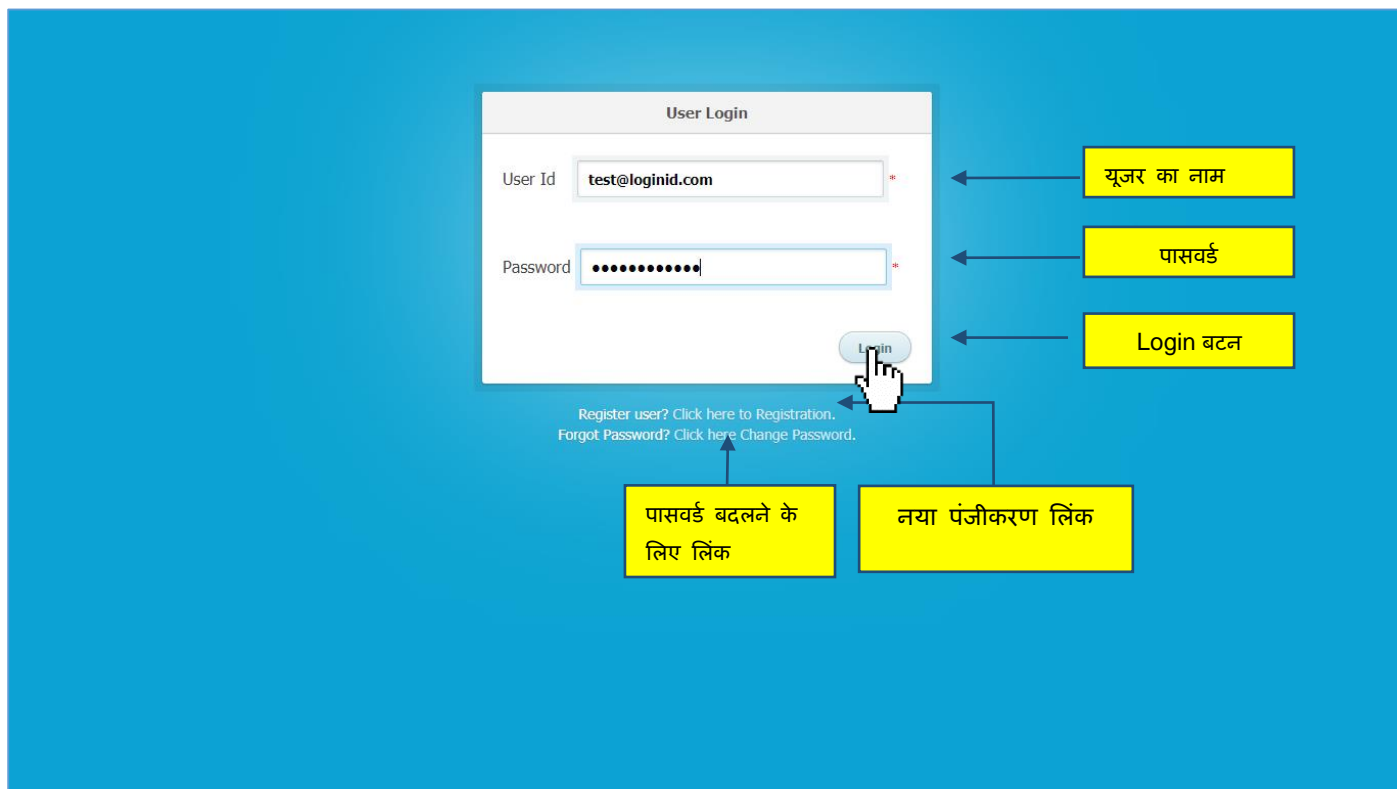
- मेल में दिए गए लिंक पर क्लिक करने के बाद.
- सेमेस्टर बटन पर क्लिक करें। (देखें *)
- सेमेस्टर बटन पर क्लिक करने से पाठ्यक्रम सामग्री पर रीडायरेक्ट हो जाता है।

5.1.2. (#१.) पाठ्यक्रम सामग्री _ वेबसाइट पृष्ठ २



- पाठ्यक्रम सामग्री तक पहुंचने के लिए पाठ्यक्रम की छवि पर क्लिक करें।

5.1.3. (#१.) पाठ्यक्रम सामग्री _ वेबसाइट पृष्ठ 3



- अपना यूजरनेम और पासवर्ड दर्ज करें, फिर लॉगिन बटन पर क्लिक करें।

5.1.4. (#१.) पाठ्यक्रम सामग्री _ वेबसाइट पृष्ठ 4

The screenshot shows the MGOC website interface. A video player is the central focus, displaying a lecture titled "Priority Scheduling in operating System" by Tagore University. The video is at 0:22 / 12:16. Several yellow boxes with arrows point to specific features:

- क्लिक करने योग्य [icon], होम पेज पर पुनः प्रेषित**: Points to the video player's top-left corner.
- नियंत्रण पट्टी / कंट्रोल बटन**: Points to the video player's bottom-left corner.
- वीडियो**: Points to the video player's bottom-right corner.
- पर्सनल नोट**: Points to the "Save Note" button on the right sidebar.
- उपयोगकर्ता नाम / लॉगआउट**: Points to the user profile icon in the top right corner.
- फुल स्क्रीन बटन**: Points to the full-screen icon in the video player's bottom-right corner.

- पाठ्यक्रम सामग्री पृष्ठ।

5.1.5. (#१.) पाठ्यक्रम सामग्री _ वेबसाइट पृष्ठ 5

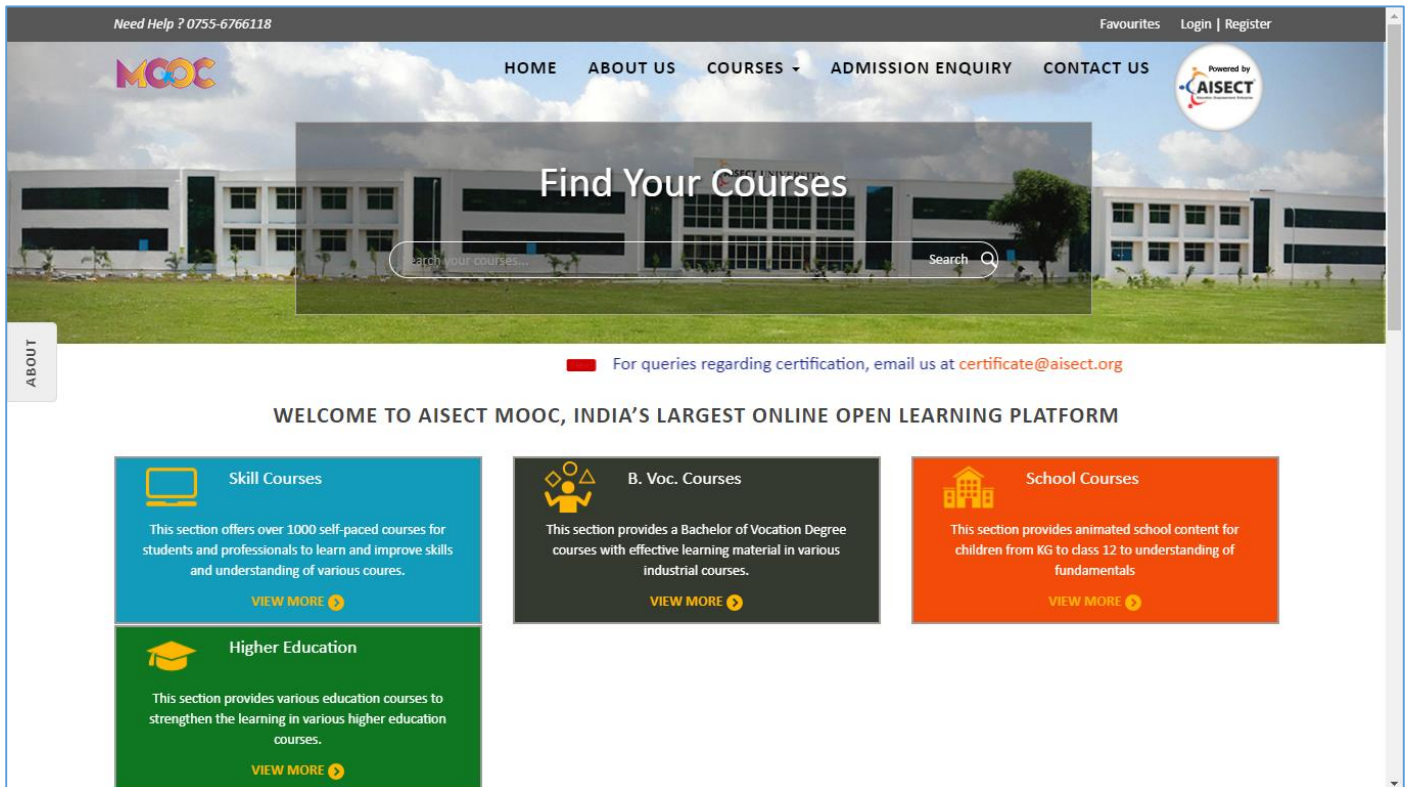
This screenshot shows the same MGOC website interface, but with the user profile dropdown menu open. The menu is located in the top right corner and contains the following options:

- My Playlist
- My Favourites
- Signout

A hand cursor icon is pointing at the "Signout" option. The video player and other interface elements remain the same as in the previous screenshot.

- सीखने के बाद _ लॉगआउट बटन

5.1.6. (#१.) पाठ्यक्रम सामग्री _ वेबसाइट पृष्ठ 6

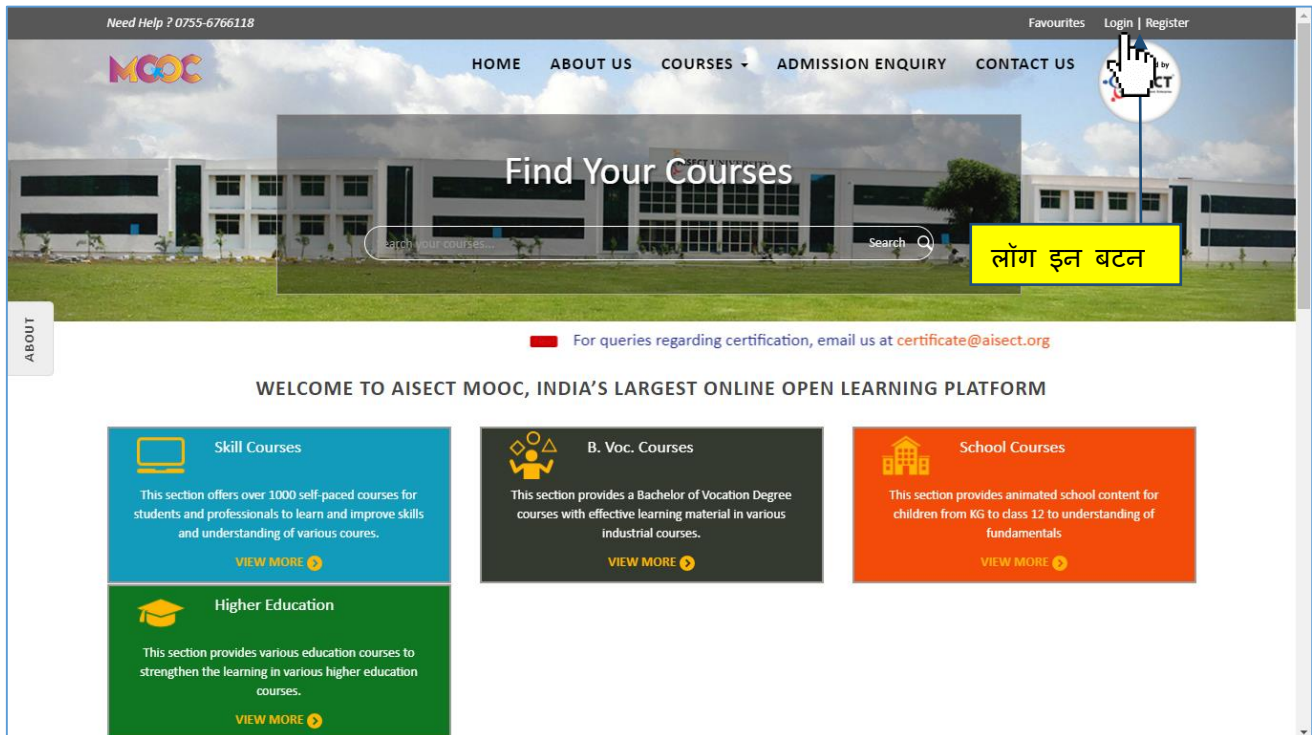


- वेबसाइट का होम पेज।

-- #1 का अंत.--

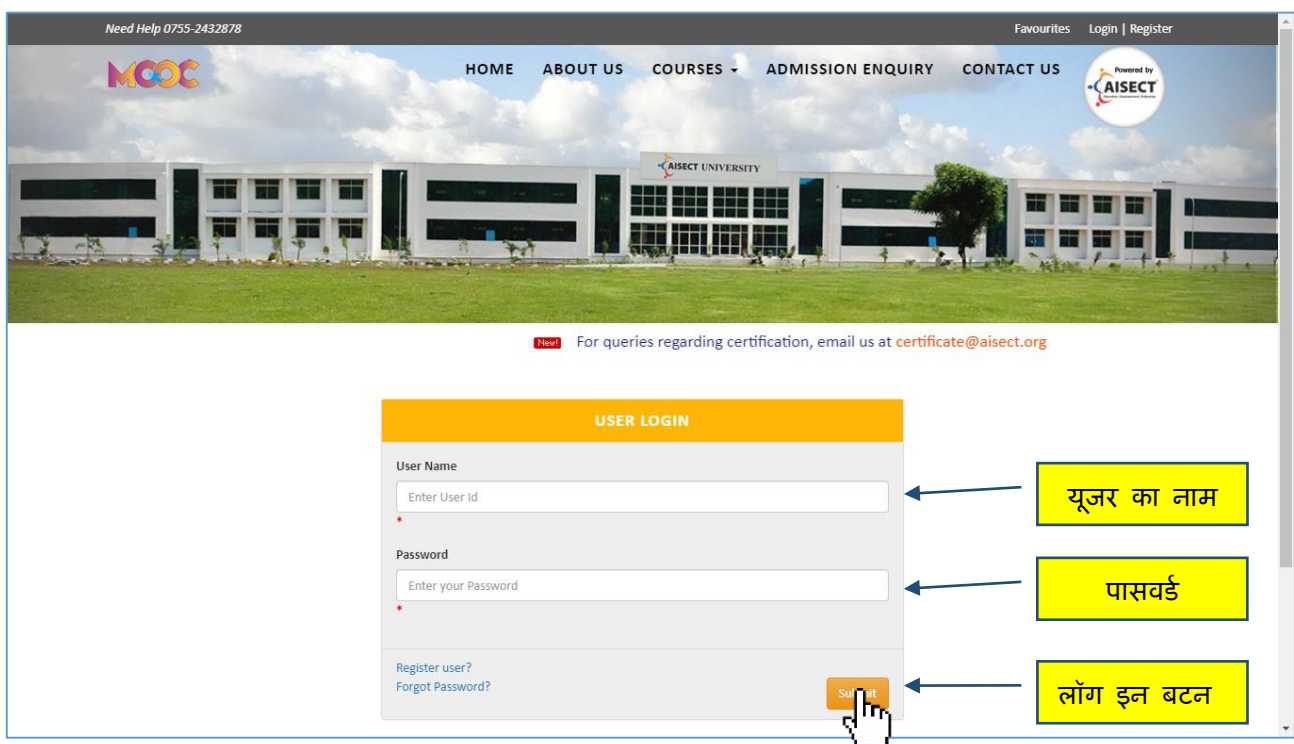
#2. लैंडिंग पृष्ठ, वेबसाइट के होम पेज या मैनुअल लॉगिन के माध्यम से।

5.2.1. (#२.) पाठ्यक्रम सामग्री तक पहुंचें _ वेबसाइट पृष्ठ 1



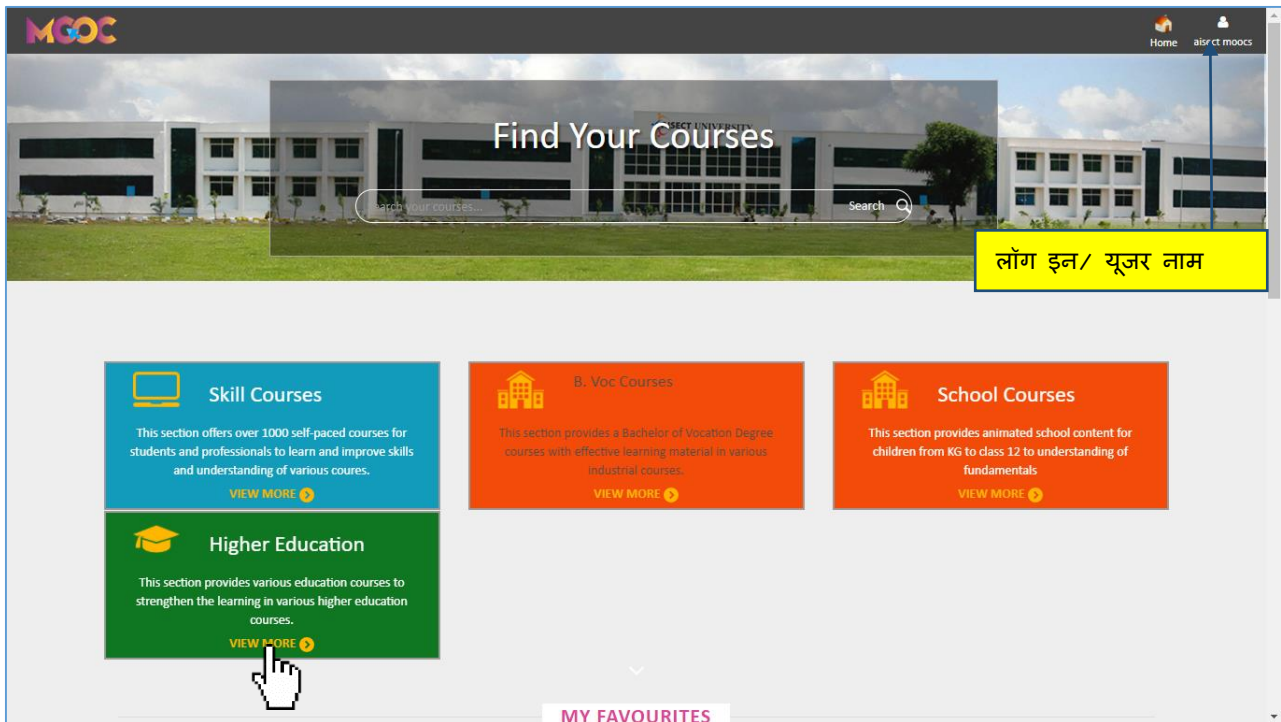
- वेबसाइट का होम पेज।

5.2.2. (#२.) पाठ्यक्रम सामग्री – वेबसाइट पृष्ठ 2



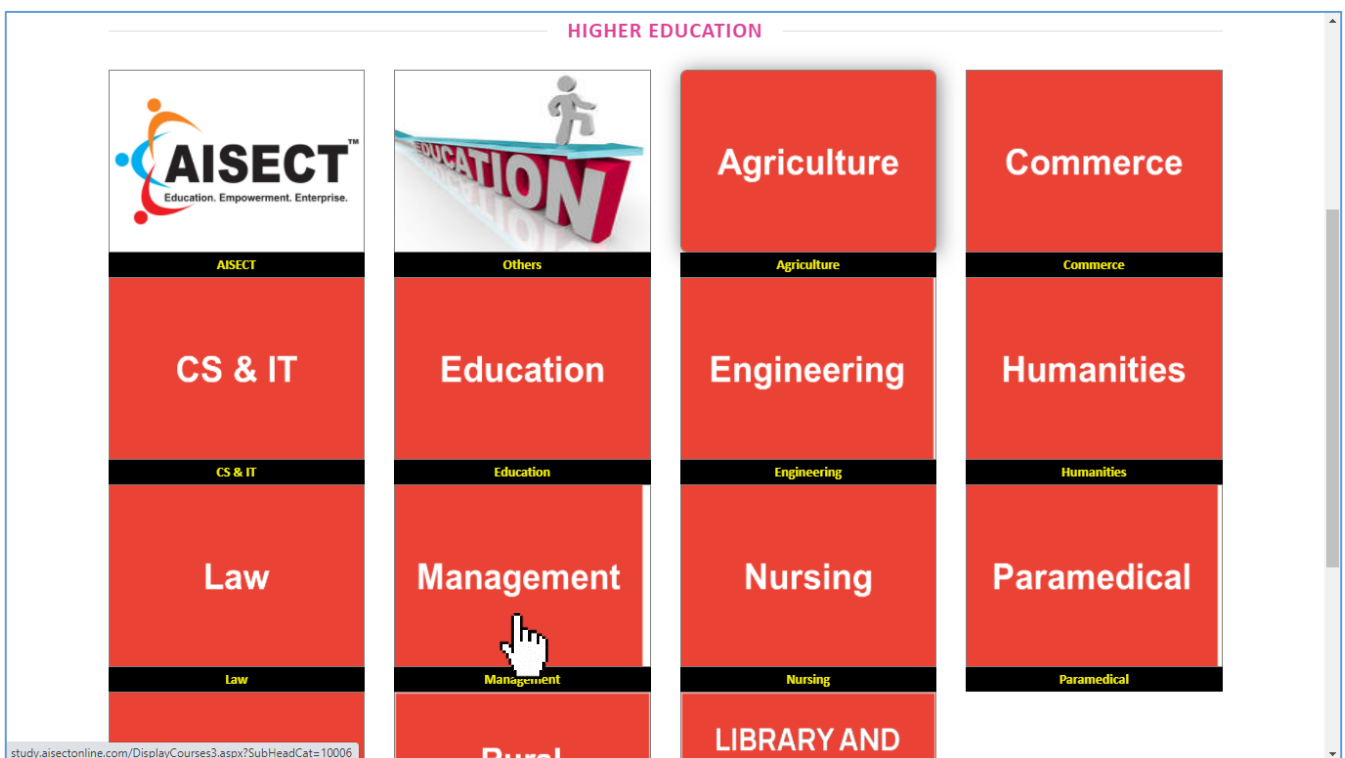
- मेल से प्राप्त सभी क्रेडेंशियल भरें।
- सबमिट बटन पर क्लिक करें।

5.2.3. (#२.) पाठ्यक्रम सामग्री _ वेबसाइट पृष्ठ 3



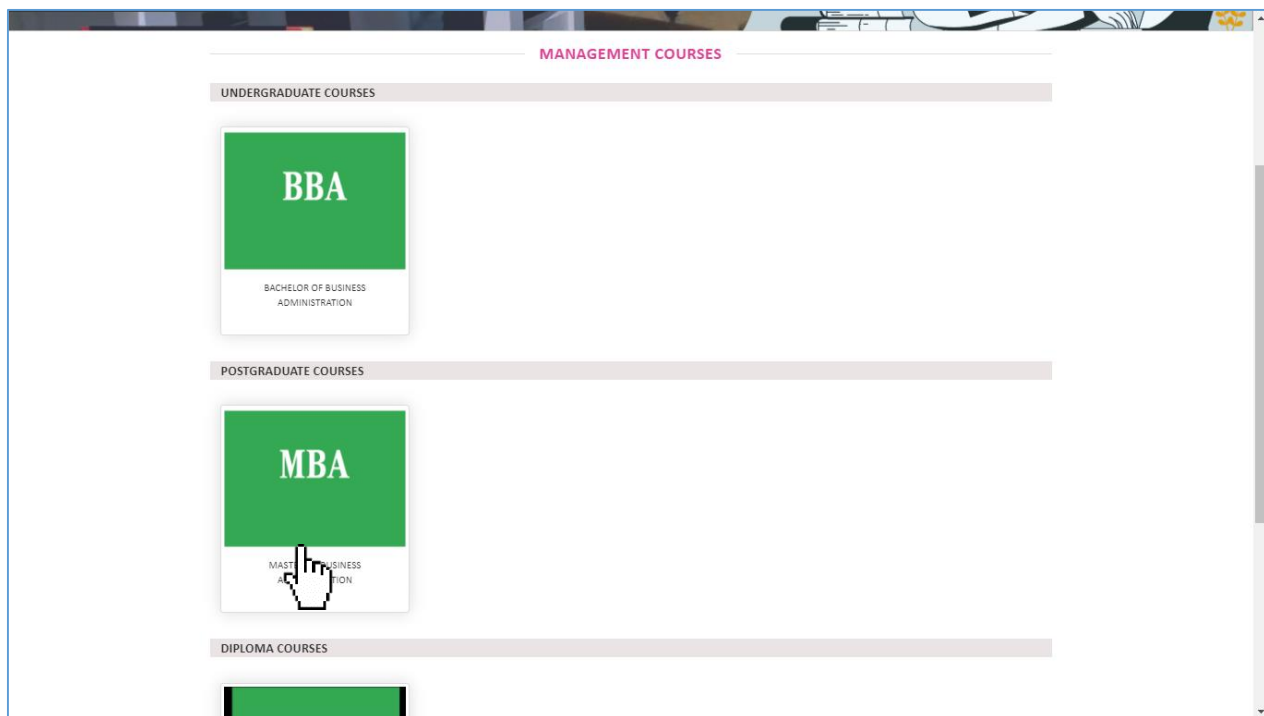
- अब आप पूर्ण रूप से पाठ्यक्रम सामग्री तक पहुंच सकते हैं।
- प्रमाणपत्र और कौशल पाठ्यक्रमों के लिए Skill Courses चुनें।
- वोकेशनल कोर्स के लिए B. Voc. Courses चुनें।
- कक्षा नर्सरी से 12वीं कक्षा के स्कूल पाठ्यक्रमों के लिए School Courses चुनें।
- स्नातक और स्नातकोत्तर डिग्री पाठ्यक्रम और विश्वविद्यालयीन डिप्लोमा के लिए Higher Education का चयन करें।

5.2.4. (#२.) पाठ्यक्रम सामग्री _ वेबसाइट पेज 4



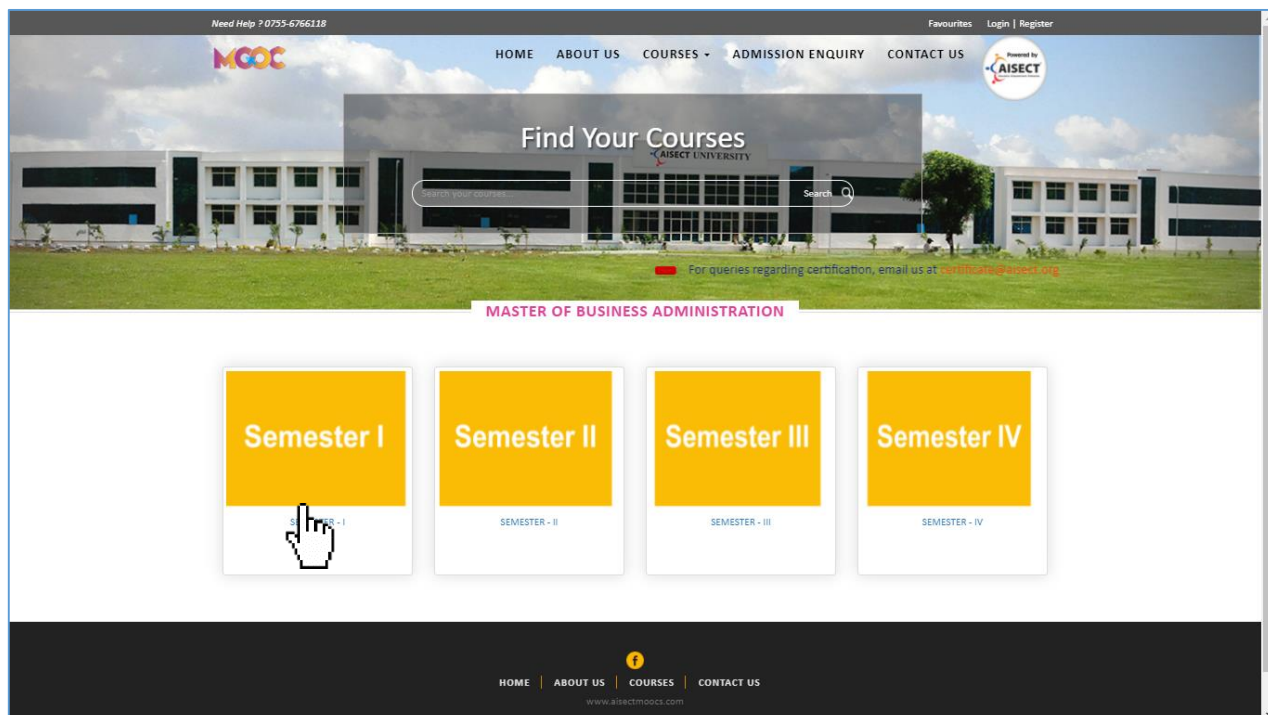
- अपनी पंजीकृत स्ट्रीम पर क्लिक करें।

5.2.5. (#२.) पाठ्यक्रम सामग्री _ वेबसाइट पेज 5



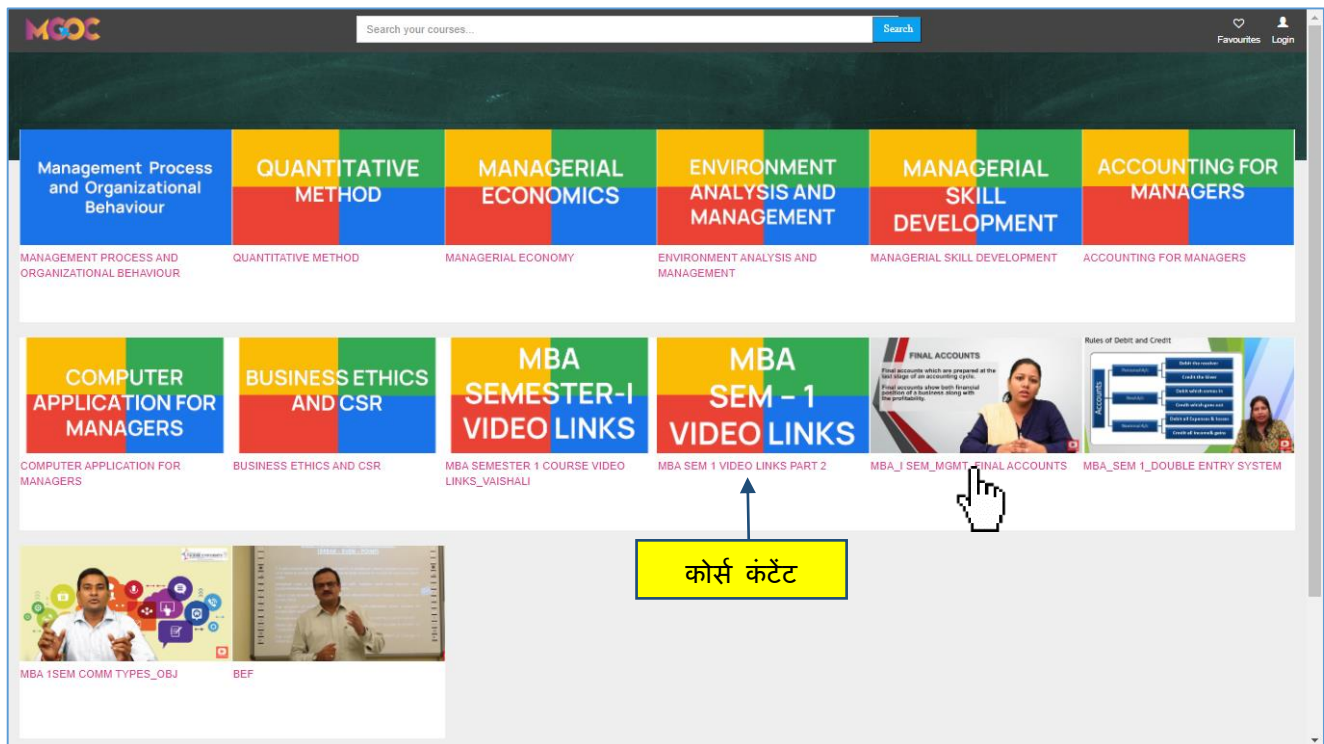
- प्रोग्राम पर क्लिक करें।

5.2.6. (#२.) पाठ्यक्रम सामग्री _ वेबसाइट पृष्ठ 6



- सेमेस्टर पर क्लिक करें।

5.2.7. (#२.) एक्सेस कोर्स सामग्री _ वेबसाइट पेज 7



- सीखना शुरू करने के लिए पाठ्यक्रम पर क्लिक करें।

5.2.8. (#२.) पाठ्यक्रम सामग्री _ वेबसाइट पृष्ठ 8



- अंतिम पाठ्यक्रम सामग्री पृष्ठ।

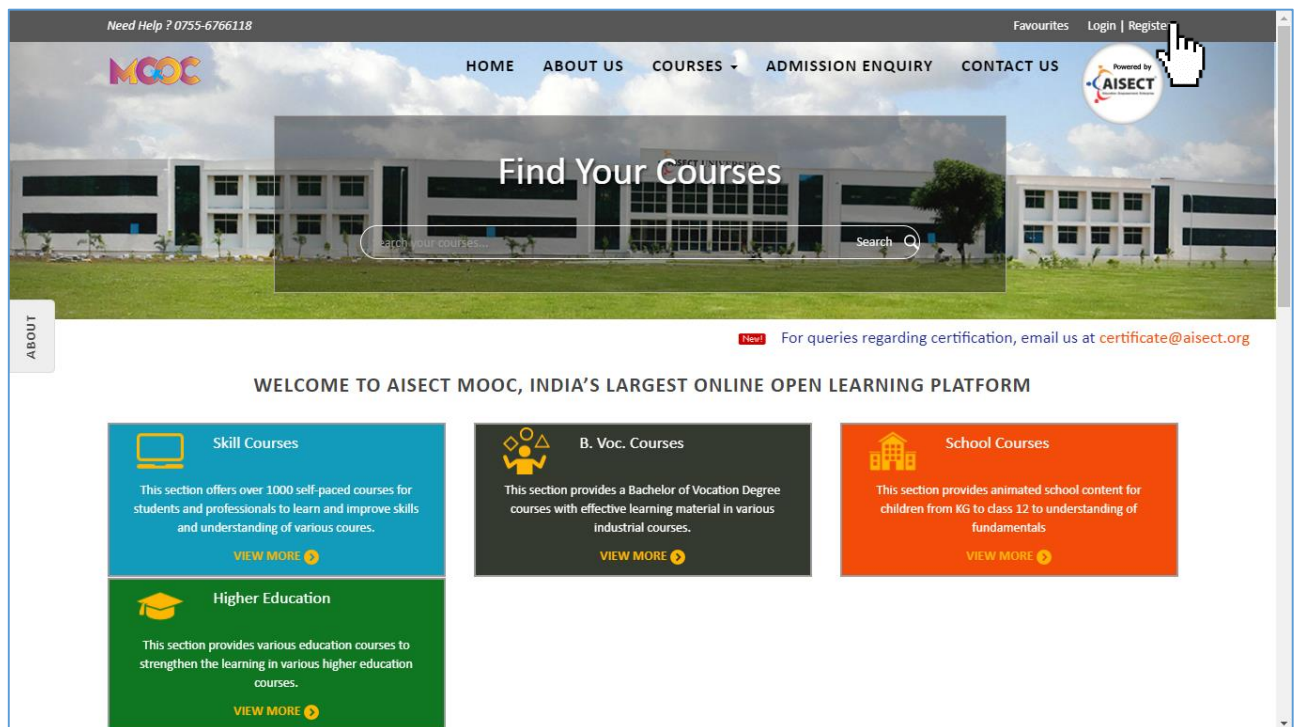
5.2.9. (#२.) पाठ्यक्रम सामग्री _ वेबसाइट पृष्ठ 9

The screenshot displays the AISECT MOOCs website interface. At the top, there is a search bar with the text "Search your courses..." and a "Search" button. The main content area features a video player titled "Types of Research" with a subtitle "Definition of Research". The video player includes a progress bar, a "Watch later" button, and a "Share" button. Below the video player, there is a "DETAILS" section with a "Duration: 0h 13m" and a "Course Feedback" button. The video player also has a "Write a question in your mind..." section with a "POST" button and a "Reply to this question..." section with a "reply" button. On the right side, there is a user profile dropdown menu with the email address "aisectmoocs@aisect.org" and options for "My Playlist", "My Favourites", and "Signout".

- कोई भी पाठ्यक्रम सामग्री पढ़ने/देखने के बाद लॉग आउट करें।

--अंत #2.--

6. पंजीकरण कैसे करें ?



- होम पेज के रजिस्टर बटन पर जाएं। (देखें)

NEW USER REGISTER

First Name
Enter First Name → प्रथम नाम

Last Name
Enter Last Name → उपनाम

Email
Enter valid EmailId → ई मेल

Password
Create New Password → पासवर्ड

Confirm Password
Enter Confirm Password → पासवर्ड की पुष्टि करें

Mobile Number
Enter Mobile No → मो. न.

City
Enter City: → शहर

Country
India → देश

Reference Number
Enter Reference No → संदर्भ संख्या (केवल केंद्रों के लिए)

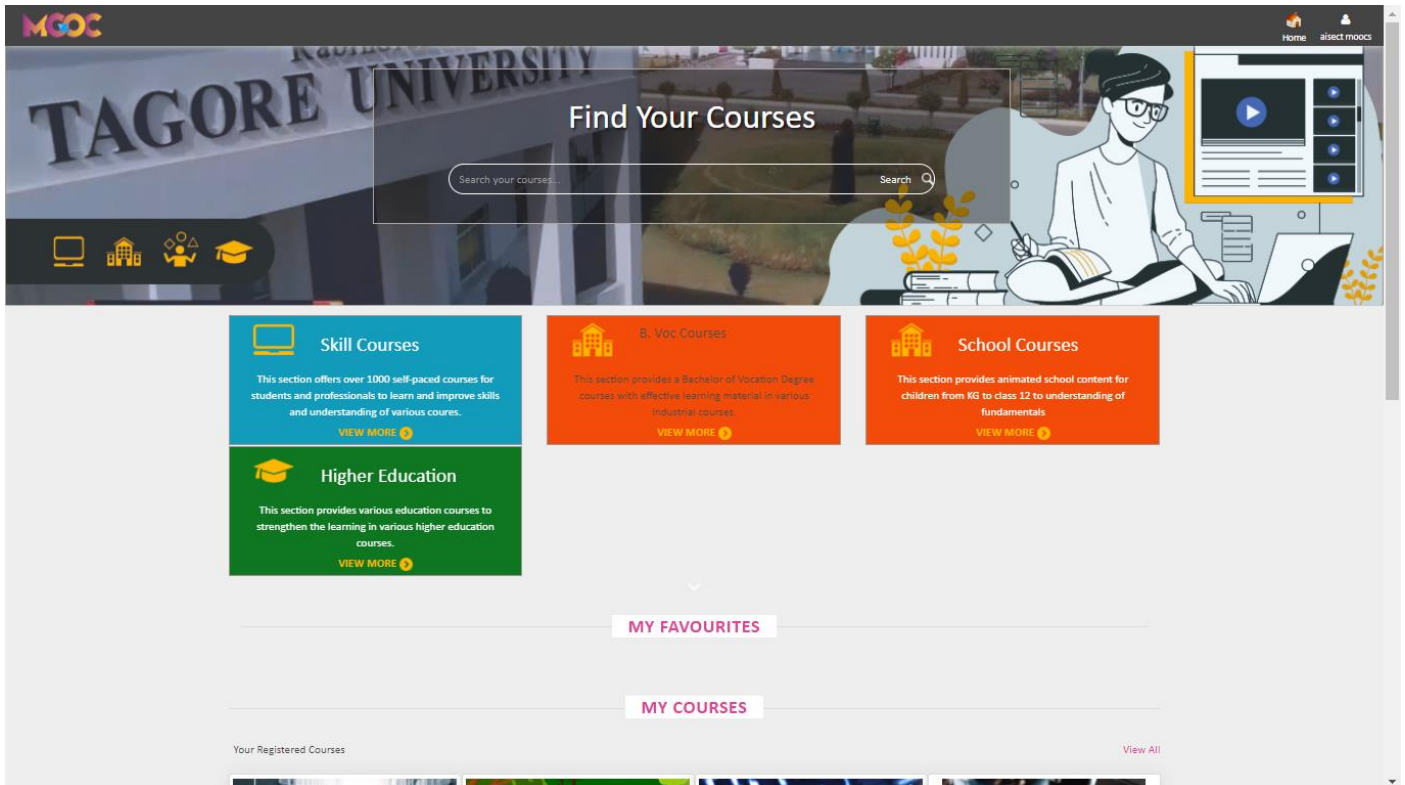
Already register user? Click here → रजिस्टर

Register

यदि आप पहले से पंजीकृत थे. तो आप इस लिंक का उपयोग करके लॉगिन कर सकते हैं।

- पंजीकरण सभी के लिए निःशुल्क है।
- बेहतर अनुभव के लिए निम्न चरणों का पालन करें और जानकारी को सही ढंग से भरें।

3.



- यह पंजीकरण करने के बाद का अंतिम पृष्ठ और लॉगिन करने का पहला पृष्ठ होगा।

7. संपर्क विवरण

संपर्क जानकारी -

आइसेक्ट ऑनलाइन

- 0755 3432801, 0755 2432830

आइसेक्ट मुख्यालय, स्कोप कैपस, एनएच-12,
मिसरोड के पास, होशंगाबाद रोड, भोपाल-462047,
भारत।

+91-755-2432801, 940, 2432830/950

aisect@aisect.org

आइसेक्ट मूक्स और कंटेंट

- 0755 2432878, 0755 2432830

aisectmoocs@aisect.org

certificate@aisect.org

आइसेक्ट मुख्यालय, स्कोप कैपस, एनएच-12,
मिसरोड के पास, होशंगाबाद रोड, भोपाल-462047,
भारत।

8.अक्सर पूछे जाने वाले प्रश्न

प्रश्न १	मूक्स क्या है?
उत्तर.	<p>मूक्स (MOOC /mu:k/) एक विशाल खुला ऑनलाइन पाठ्यक्रम जो वेब के माध्यम से असीमित भागीदारी और खुली पहुंच के उद्देश्य से बनाया गया है। पारंपरिक पाठ्यक्रम सामग्री, जैसे फिल्माए गए व्याख्यान, रीडिंग और समस्या सेट के अलावा, कई मूक्स छात्रों, प्रोफेसर्स और शिक्षण सहायकों (टीए) को तात्कालिक सामुदायिक बातचीत और सोशल मीडिया चर्चाओं का समर्थन करने वाले इंटरैक्टिव पाठ्यक्रम के साथ-साथ त्वरित प्रतिक्रिया, क्विज और असाइनमेंट की सुविधा प्रदान करते हैं।</p> <p>मूक्स दूरस्थ शिक्षा में व्यापक रूप से शोध किया गया विकास है, जिसे पहली बार 2008 में पेश किया गया था, जो 2012 में सीखने के एक लोकप्रिय तरीके के रूप में उभरा। प्रारंभिक मूक्स (cMOOCs:Connectivist MOOCs) में अक्सर संसाधनों के पुनः उपयोग और रीमिक्सिंग को बढ़ावा देने के लिए सामग्री, संरचना और सीखने के लक्ष्यों की खुली लाइसेंसिंग जैसी ओपन-एक्सेस सुविधाओं पर जोर देते हैं। कुछ बाद के मूक्स (xMOOCs: विस्तारित मूक्स) छात्रों के लिए मुफ्त पहुंच बनाए रखते हुए अपनी पाठ्यक्रम सामग्री के लिए बंद लाइसेंस का उपयोग करते हैं।</p>
प्रश्न २	मूक्स के क्या लाभ हैं ?
उत्तर	<p>मूक्स के माध्यम से कक्षा खोलकर, आइसेक्ट मूक्स दुनिया भर के लाखों शिक्षार्थियों के लिए स्किल, स्कूल, बैचलर ऑफ वोकेशन और उच्च शिक्षा जैसी संपूर्ण श्रेणियों में सर्वश्रेष्ठ और सबसे उपयुक्त पाठ्यक्रम लाता है। आइसेक्ट मूक्स में हम वास्तविक पठन सामग्री प्रदान करते हैं जिसके द्वारा छात्र वास्तविक और उन्नत पठन सामग्री को आसानी से सीख सकते हैं। यह मंच इसलिए बनाया गया है ताकि शिक्षक उस पैमाने पर शिक्षा प्रदान कर सकें जो परिसर में सीखने के समान या बेहतर गुणवत्ता वाली हो। मूक्स शिक्षा को नया रूप देने और उसकी पुनर्कल्पना करने के लिए हम और भी अधिक प्रयास कर रहे हैं।</p>
प्रश्न ३	क्या यहां पढ़ाई फ्री है?
उत्तर	जी हां बिल्कुल, यहां पढ़ाई पूरी तरह से मुफ्त है।
प्रश्न ४	क्या Study.aisectonline.com पर पंजीकरण करना मुफ्त है?
उत्तर	हां, पंजीकरण करना पूर्णतः निःशुल्क है।
प्रश्न ५	क्या पढ़ाई पूरी होने पर सर्टिफिकेट भी फ्री होता है?
उत्तर	नहीं, प्रमाण पत्र प्राप्त करने के लिए आपको पाठ्यक्रम के लिए नामांकन करना होगा और निर्धारित शुल्क का भुगतान करना होगा। उसके बाद आपको अपने पाठ्यक्रम के आधार पर परीक्षा देनी होगी तभी आपको प्रमाण पत्र मिलेगा।
प्रश्न ६	क्या मूक्स प्रमाणन आपको नौकरी खोजने में मदद करते हैं?
उत्तर	<p>एक नई नौकरी खोजते समय, अलग-अलग नियोजक अलग-अलग चीजों की तलाश करते हैं, लेकिन वे सभी एक ही व्यापक प्रश्न का उत्तर देने का प्रयास कर रहे होते हैं: क्या यह व्यक्ति मेरे व्यवसाय में नए मूल्यों को जोड़ सकता है? भीड़ से अलग खुद को स्थापित करना एक मुश्किल काम हो सकता है, लेकिन प्रासंगिक ऑनलाइन पाठ्यक्रमों को पूरा करने के अपने प्रदर्शन को प्रदर्शित करना एक बेहतरीन शुरुआत है।</p>
प्रश्न ७	मूक्स कैसे काम करता है?
उत्तर	<p>एक मैसिव ओपन ऑनलाइन कोर्स (मूक्स) एक मुफ्त ऑनलाइन कोर्स है जो विभिन्न विषयों में सीखने का समर्थन करता है और कंप्यूटर और इंटरनेट तक पहुंच वाले किसी भी व्यक्ति के लिए खुला है। मूक्स का उद्देश्य दुनिया भर के शिक्षार्थियों और शिक्षकों को एक दूसरे के साथ जोड़ना है।</p>
प्रश्न ८	मैं व्यवस्थापक के साथ कैसे संवाद करूँ?
उत्तर	व्यवस्थापक के साथ संवाद करना बहुत आसान है इसके लिए संपर्क जानकारी पृष्ठ देखें। आप हमें मेल लिख सकते हैं, फोन कर सकते हैं और हमारे केंद्रों पर जा सकते हैं।
प्रश्न ९	क्या मैं कंप्यूटर के बिना मूक्स का उपयोग कर सकता हूँ?
उत्तर	हां, आप हमारी वेबसाइट का उपयोग मोबाइल फोन, टैबलेट के माध्यम से भी कर सकते हैं, हमारी वेबसाइट, किसी भी इंटरनेट से जुड़े उपकरणों या इंटरनेट ब्राउज़र जैसे क्रोम, इंटरनेट एक्सप्लोरर, मोज़िला, सफारी आदि समर्थित उपकरणों के लिए उत्तरदायी है।